

Voici comment activer en quelques étapes votre compte myCANAL.

Cette activation peut se faire sur votre smartphone, tablette ou ordinateur. Vous pourrez ensuite utiliser myCANAL sur smartphone, tablette, ordinateur et TV (Apple TV, Android TV, LG TV, Samsung TV ou via Chromecast).

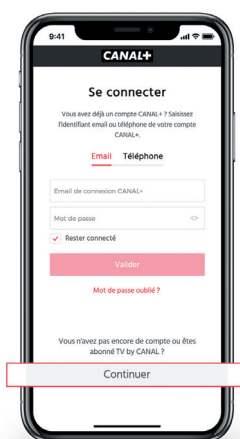
1. Téléchargez l'application myCANAL sur votre smartphone ou tablette ou rendez-vous sur www.mycanal.ch



2. Créez votre compte grâce à votre **numéro client** reçu par email ou par courrier.



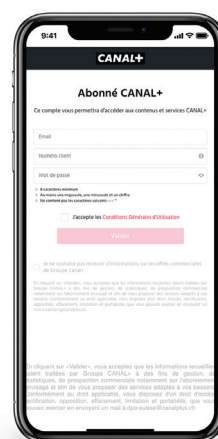
Cliquez sur
Se connecter



Sélectionnez
Continuer



Choisissez
Abonné CANAL+



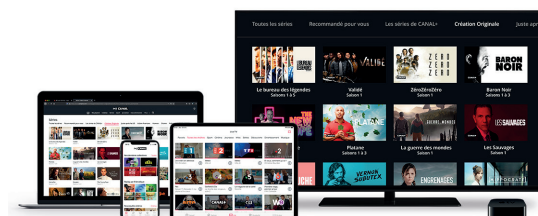
Entrez vos détails avec **vos** adresse email, votre numéro client et un mot de passe de votre choix qui vous serviront pour vos connexions futures. Acceptez les « Conditions Générales d'utilisation » et sélectionnez **Valider**.

Félicitations votre compte a été créé !

3. Bienvenue dans l'univers **myCANAL**

Vous pouvez désormais profiter de tous vos contenus sur smartphone, tablette, TV (Apple TV, Android TV, LG TV, Samsung TV ou via Chromecast) et ordinateur (www.mycanal.ch).

Pour cela identifiez-vous grâce à **vos** adresse email et le **mot de passe** défini à l'étape 2.



BESOIN D'AIDE? Contactez CANAL+

MYCANAL.CH

021 555 32 32

contact@canalplus.ch